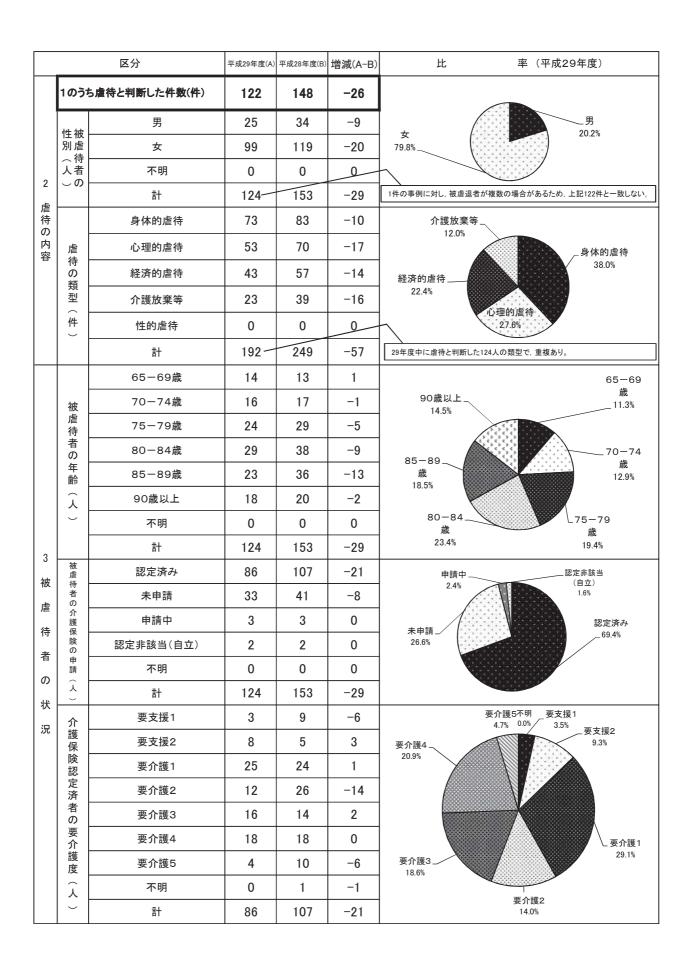
平成29年度 高齢者虐待対応状況調査結果について


1 調査の概要

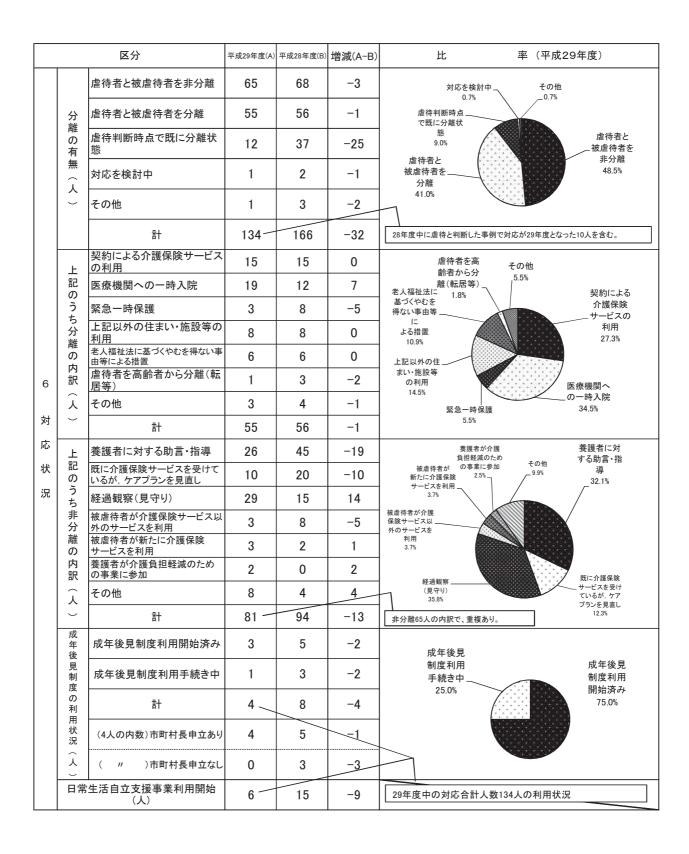
- (1) 当該調査は、法令等に基づき、各市町村に照会した結果を取りまとめたものである。
- (2) 調査対象は、平成29年4月1日から平成30年3月31日までの期間内に虐待の事実確認を 行った件数等である。

2 調査結果の概要

28年度中に通報等を受理し、事実確認調査が29年度となった8件を含む。 (1) 家庭内虐待の状況 (単位:件) 平成28年度(B) 増減(A-B) 率 (平成29年度) 区分 平成29年度(A) H. 237 相談・通報対応件数(件) 255 -18(29年度中に通報等を受理した事例) (229)(249)(-20)介護支援専門員 68 86 -18家族•親族 38 35 3 不明 近隣住民 虐待者自身 (匿名を含む) 警察 35 27 8 •知人 2.1%. 4.2%_ 介護支援 その他 介護保険事業所職員 21 23 -2 専門員 民生委員 2.1% 28.5% 5.9% 市町村行政職員 15 21 -6 医療機関 相 従事者 談 被虐待者本人 18 18 0 3.8% 通 医療機関従事者 9 報 17 -8 被虐待者。 者 本人 1 7.5% 民生委員 14 -2 件 16 家族•親族 相 談 近隣住民•知人 10 17 -7 市町村。 行政職員 通 6.3% 報 虐待者自身 4 5 1 介護保険 の 警察 事業所職員 状 8.8% 不明(匿名を含む) 1 2 -1況 その他 5 6 -1239 269 -30 29年度中に通報等を受理した229件の内訳で,重複あり。 計 調杳不要 7 訪問 142 135 対応を検討中 と判断 立入調査 1.3% 1.3% 関係者からの情報収集 88 103 -15実 確 認 立入調査 3 7 -4 **ഗ** 関係者か 状 調査不要と判断 3 らの情報 9 -6 況 訪問 収集 59.9% 件 37.1% 対応を検討中 1 1 0 255 -18 計 237 -28年度中に通報等を受理し、事実確認調査が29年度となった8件を含む。







(2) 施設内虐待の状況

① **虐待の件数** 1件

② 虐待の状況

事項	内容
① 被虐待者の状況	・女性 80代 要介護4
② 虐待の類型	• 身体的虐待
③ 虐待に対してとった措置	・施設等に対する指導・改善計画の提出
④ 虐待を行った施設等のサービス種別	• 介護老人福祉施設
⑤ 虐待を行った従事者等の職種	• 介護職員

(参考)

- (1) 市町村は、養介護施設従事者等による高齢者虐待の通報又は届出を受けたときは、厚生労働省令で定めるところにより、当該通報等に係る養介護施設従事者等による高齢者虐待に関する事項を、都道府県に報告しなければならないこととされています。 (高齢者虐待防止法第22条)
- (2) また、都道府県は、毎年度、養介護施設従事者等による高齢者虐待の状況、養介護施設従事者等による高齢者虐待があった場合にとった措置その他厚生労働省令で定める事項を公表することとされています。(高齢者虐待防止法第25条)